

2º EDICIÓN DE BARÓMETRO DE CLIMA EMPRESARIAL FRANCÉS EN ESPAÑA

Contexto y objetivos

Contexto

→ Presentación de resultados obtenidos a través de la colaboración entre Qualimetric y las Cámara de Comercio Franco Española y Cámara de Comercio Francesa, contando con valiosa participación de sus socios.

Objetivo

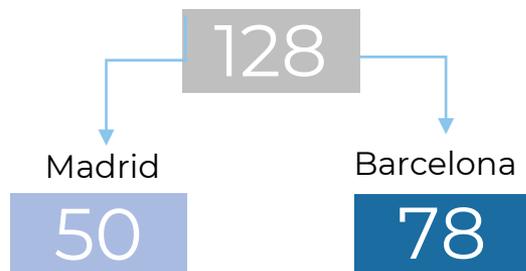
→ Identificar nuevas tendencias y evoluciones significativas.

La presentación de los resultados se estructurará en cinco bloques temáticos:

1. Situación Laboral
2. Situación económica y expectativas
3. Perspectiva de negocio en el mercado español
4. Grado de dificultad en diversas áreas de las empresas
5. Valoración general del clima empresarial

Estructura de la muestra

Números de respuestas:



Período:

Enero - Febrero

Modo de recopilación:

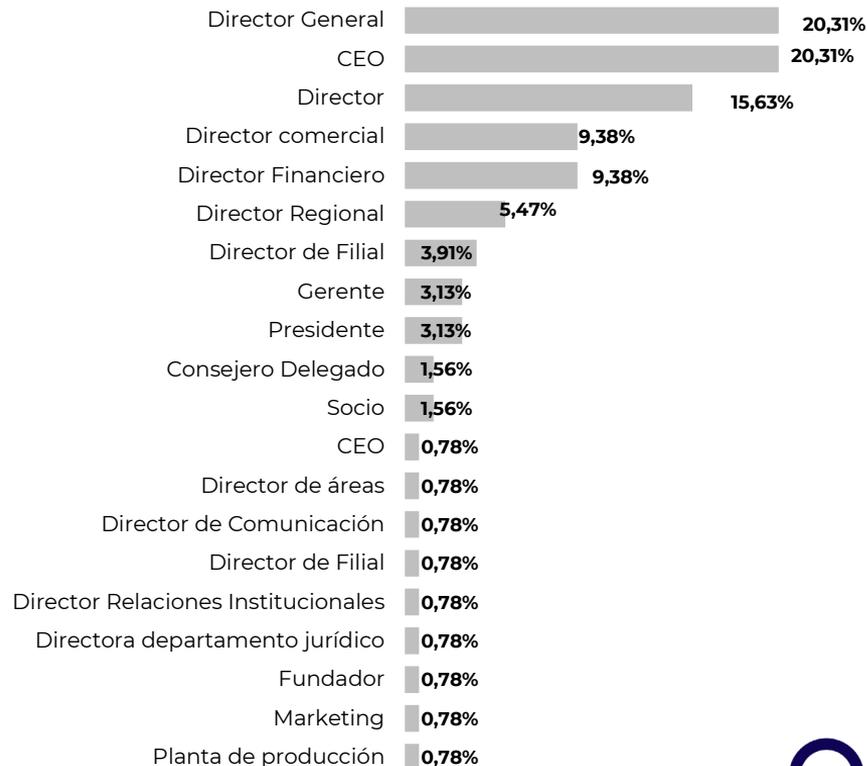
Estudio cuantitativo
mix Online - telefónico

Tipología de empresa:

76,56% son empresas filiales de un grupo francés
(**14,84%** están en **Barcelona** y **8,59%** en **Madrid**)

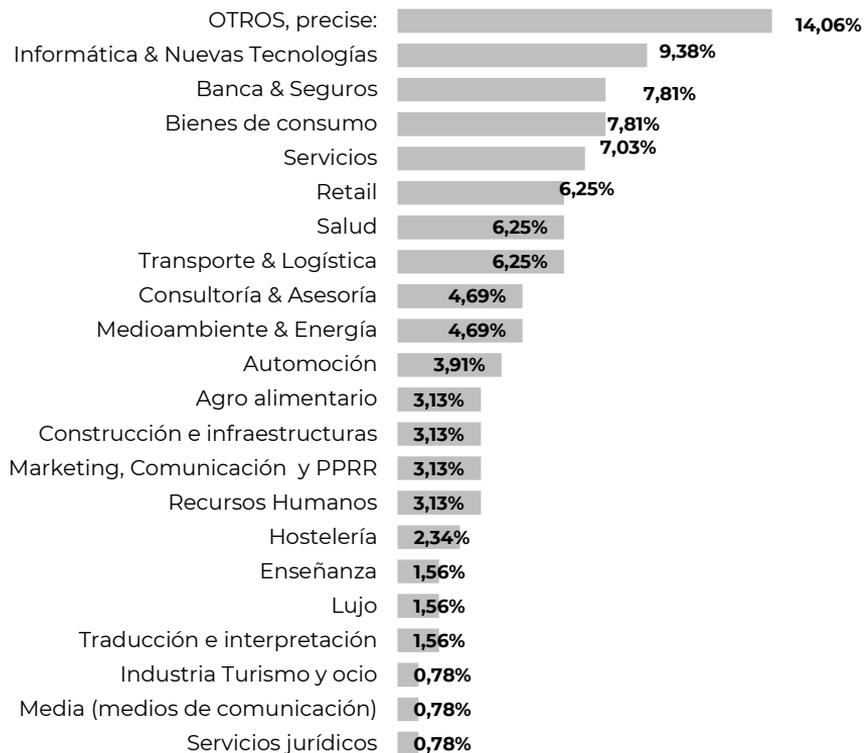
23,44% son empresas creadas por un francés
(**46,09%** están en Barcelona y **30,47%** en Madrid)

Perfil de los encuestados:

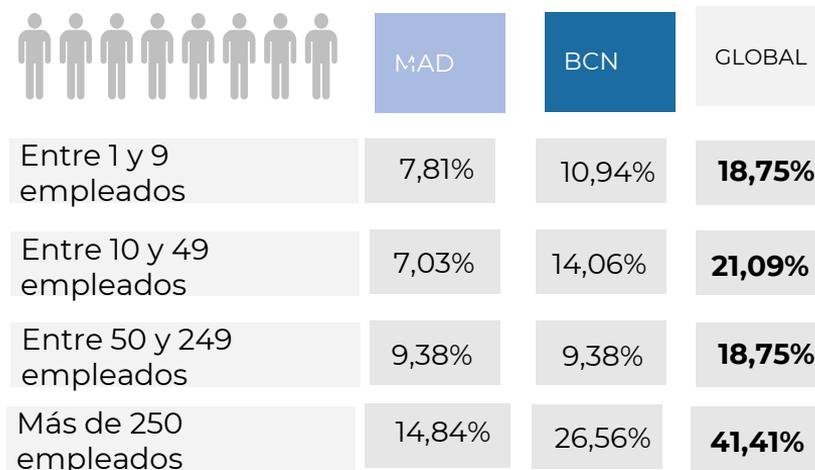


Estructura de la muestra

Sector:




Tamaño de la empresa por empleado:



Estructura de la muestra

¿Cuál es el porcentaje de mujeres en su empresa?



	MAD	BCN	GLOBAL
0%	0,78%	0,78%	1,56%
Hasta 15%	0%	5,47%	5,47%
De 16% a 30%	7,03%	9,38%	16,41%
De 31% a 50%	17,19%	25,00%	42,19%
De 51% a 65%	9,38%	8,59%	17,97%
Más de 65%	4,69%	11,72%	16,41%

La escala de porcentaje de 31% a 50%, está comprendida mayormente por empresas entre 10 y 49 empleados (31,48%)

Estructura de la muestra

Tamaño de la empresa por facturación:

	MAD	BCN	GLOBAL
Menos de 1 M euros	9,38%	10,16%	19,53%
Entre 1 M y 5 M euros	6,25%	10,16%	16,41%
Entre 5 M y 20 M euros	5,47%	9,38%	14,84%
Entre 20 M y 50 M euros	3,13%	7,81%	10,94%
Más de 50 M euros	14,06%	21,58%	35,94%
Otros	0,78%	1,56%	2,34%



I. SITUACIÓN LABORAL

II. SITUACIÓN ECONÓMICA & EXPECTATIVAS

III. PERSPECTIVAS DE NEGOCIO EN EL MERCADO ESPAÑOL

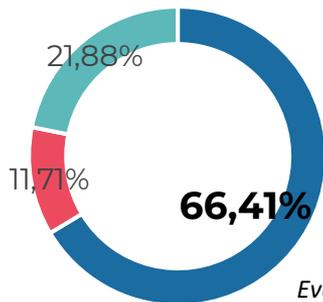
IV. GRADO DE DIFICULTAD EN LAS ÁREAS DE LAS EMPRESAS

V. VALORACIÓN GENERAL DEL CLIMA EMPRESARIAL

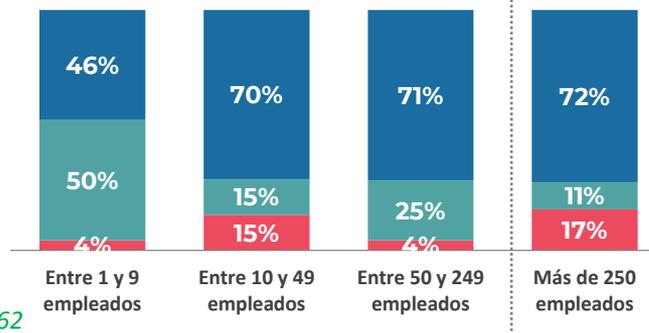
Evolución del empleo

¿Cómo ha evolucionado la plantilla de su empresa en 2023?

- Ha aumentado en 2023
- Ha disminuido en 2023



Evol. crecimiento.2023: +3,62



66%

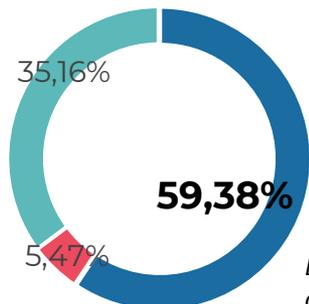
incremento en su
plantilla



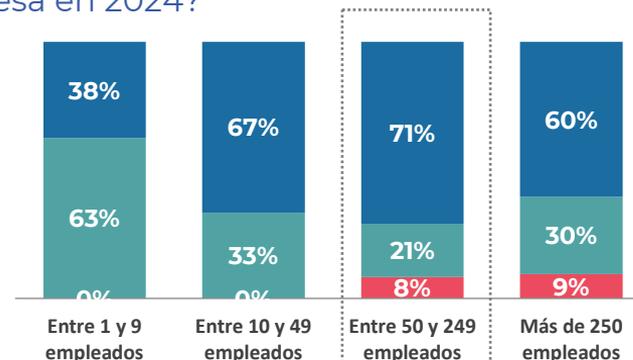
Aumento del 10% en
comparación con las
previsiones

¿Cómo CREE que cambiará la plantilla de su empresa en 2024?

- CREO que aumentará en 2024
- CREO que disminuirá en 2024
- CREO que no cambiará en 2024



Evol. estimación
crecimiento 2023: +2,98



La estimación para 2024
difiere en los resultados
por Cámara:

- Madrid 68%
- Barcelona 53,85%



I. SITUACIÓN LABORAL

II. SITUACIÓN ECONÓMICA & EXPECTATIVAS

III. PERSPECTIVAS DE NEGOCIO EN EL MERCADO ESPAÑOL

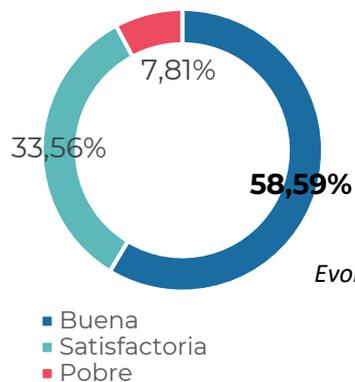
IV. GRADO DE DIFICULTAD EN LAS ÁREAS DE LAS EMPRESAS

V. VALORACIÓN GENERAL DEL CLIMA EMPRESARIAL

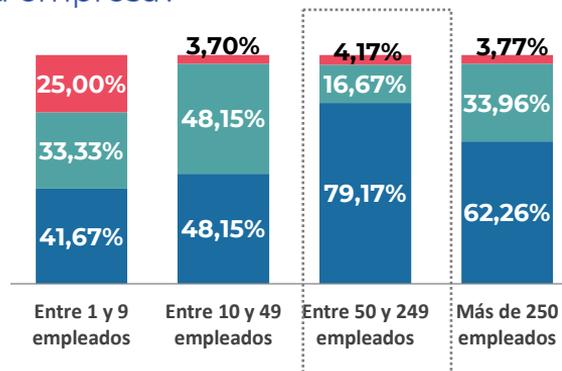


Situación económica

¿Cómo calificaría la situación económica actual de su empresa?

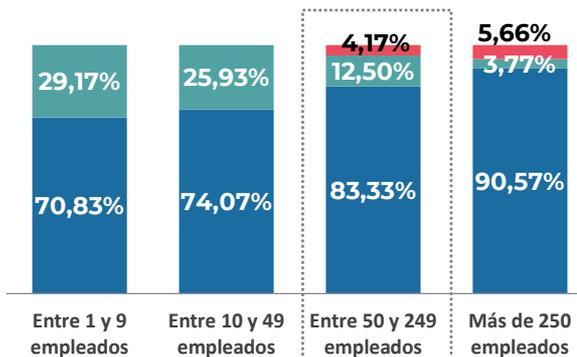
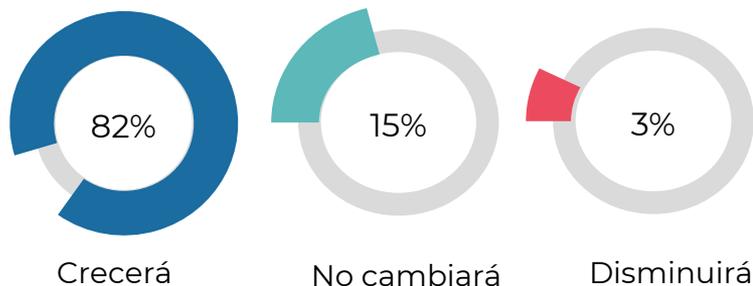


Evol. 2023: +5,1



Las empresas con mejor percepción de la economía española son las **empresas entre 50 y 249** empleados.

¿Cómo cree que evolucionará su volumen de negocio en 2023 con respecto a 2024?

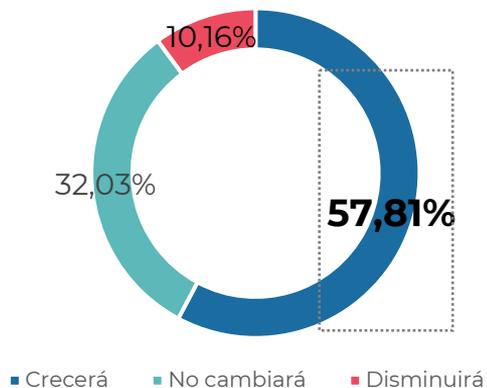


En la proyección de la evolución de negocio hay una diferencia entre los resultados de ambas cámaras:

- **Barcelona 48,44%**
- **Madrid 33,59%**

Situación económica: Expectativas

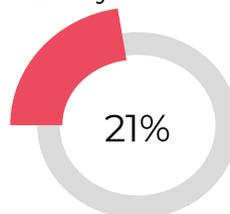
¿Cuáles son sus expectativas para el crecimiento de la economía española en los próximos 12 meses?



Evol.2023: crecerá +30,5

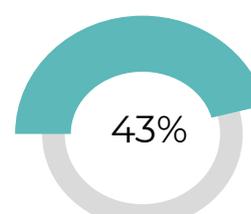


Empresas que facturan entre 20M y 5M



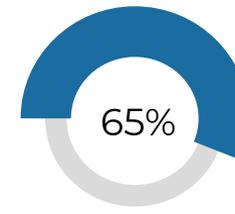
Disminuirá

Empresas que facturan entre 1M y 5M



No cambiará

Empresas que facturan + 50M



Crecerá

En el barómetro anterior, las empresas con una facturación >+ 50M no tenían expectativas de crecimiento. Sin embargo, para este año las expectativas cambian radicalmente: más de la mitad opinan que habrá un crecimiento.

I. SITUACIÓN LABORAL

II. SITUACIÓN ECONÓMICA & EXPECTATIVAS

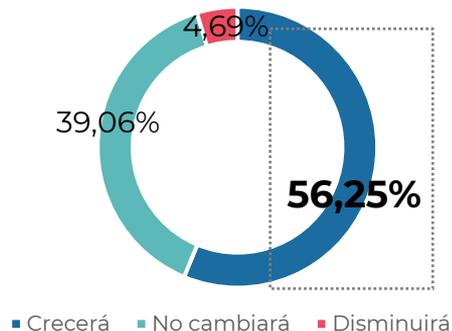
III. PERSPECTIVAS DE NEGOCIO EN EL MERCADO ESPAÑOL

IV. GRADO DE DIFICULTAD EN LAS ÁREAS DE LAS EMPRESAS

V. VALORACIÓN GENERAL DEL CLIMA EMPRESARIAL

Perspectivas de negocio en el mercado español

¿Cuáles son sus expectativas para la inversión de su empresa en España en los próximos 12 meses?



Evol. 2023 crecerá: +11,5



Empresas que facturan entre 20M y 50M



Disminuirá

Empresas que facturan entre 1M y 5M



No cambiará

Empresas que facturan + de 50M

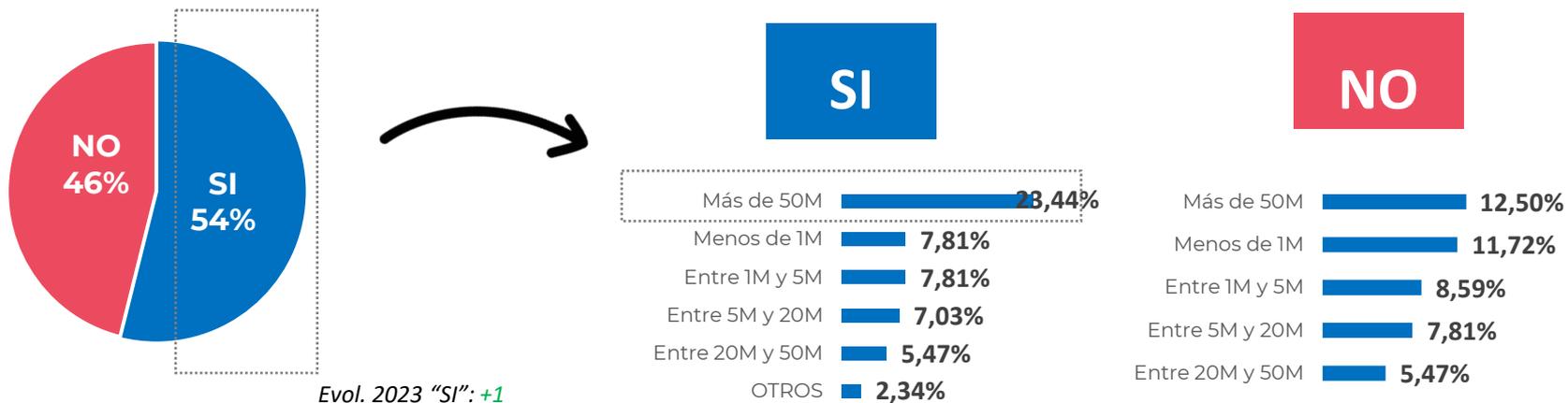


Crecerá

Las expectativas de inversión varían en función del volumen de facturación de la empresa. Ahora el 65% de las expectativas de crecimiento provienen de empresas que facturan más de 50 millones.

Perspectivas de negocio en el mercado español

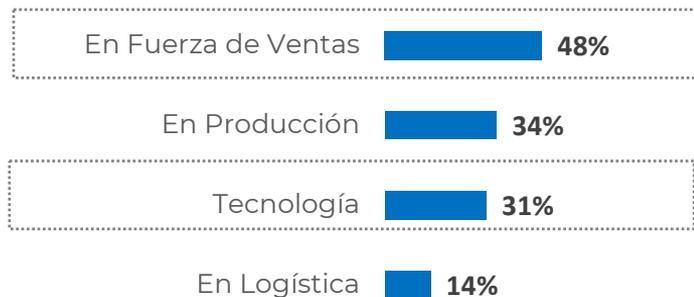
¿Tiene su empresa alguna perspectiva de inversión en el mercado español este año?



La perspectiva de inversión en el mercado para este año difiere en los resultados por Cámara: Barcelona con un 30% afirman que "sí" tienen perspectiva de inversión Vs. 24% de Madrid

Perspectivas de negocio en el mercado español

En el contexto actual, ¿Cuáles son sus áreas de inversión en España? *Respuestas múltiples*



Tamaño de empresa por facturación

- 1 Menos de 1 M euros
- 2 Entre 20 M y 50 M euros
- 3 Entre 5 M y 20 M euros
- 4 Entre 1 M y 5 M euros
- 5 Otros
- 6 Más de 50 M euros

Fuerza de venta

- 72%
- 57%
- 53%
- 52%
- 33%
- 30%

Evol. 2023 "Fuerza de venta": -16

La tecnología debuta en el ranking de las tres principales áreas de inversión, destacándose especialmente en los sectores de Informática y Nuevas Tecnologías, con un 14%, seguido de cerca por Banca y Seguros, con un 8%

I. SITUACIÓN LABORAL

II. SITUACIÓN ECONÓMICA & EXPECTATIVAS

III. PERSPECTIVAS DE NEGOCIO EN EL MERCADO ESPAÑOL

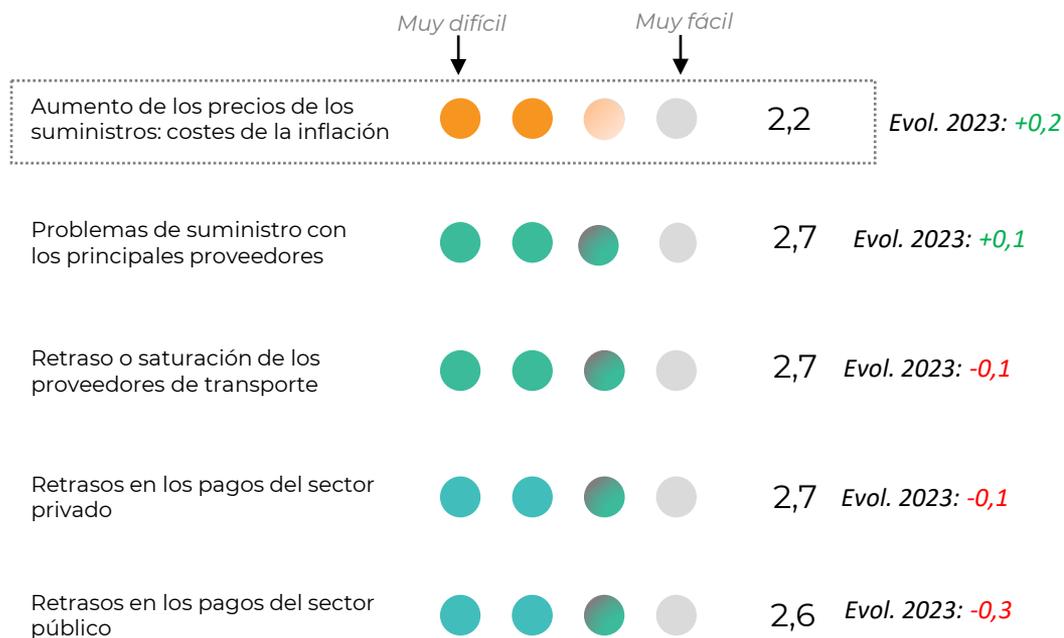
IV. GRADO DE DIFICULTAD EN LAS ÁREAS DE LAS EMPRESAS

V. VALORACIÓN GENERAL DEL CLIMA EMPRESARIAL

Grado de dificultad en las áreas de las empresas

¿Cómo calificaría el grado de dificultad de su empresa en las siguientes áreas?

(Puntuación de 1 a 4 dónde 1 es muy difícil y 4 es muy fácil)



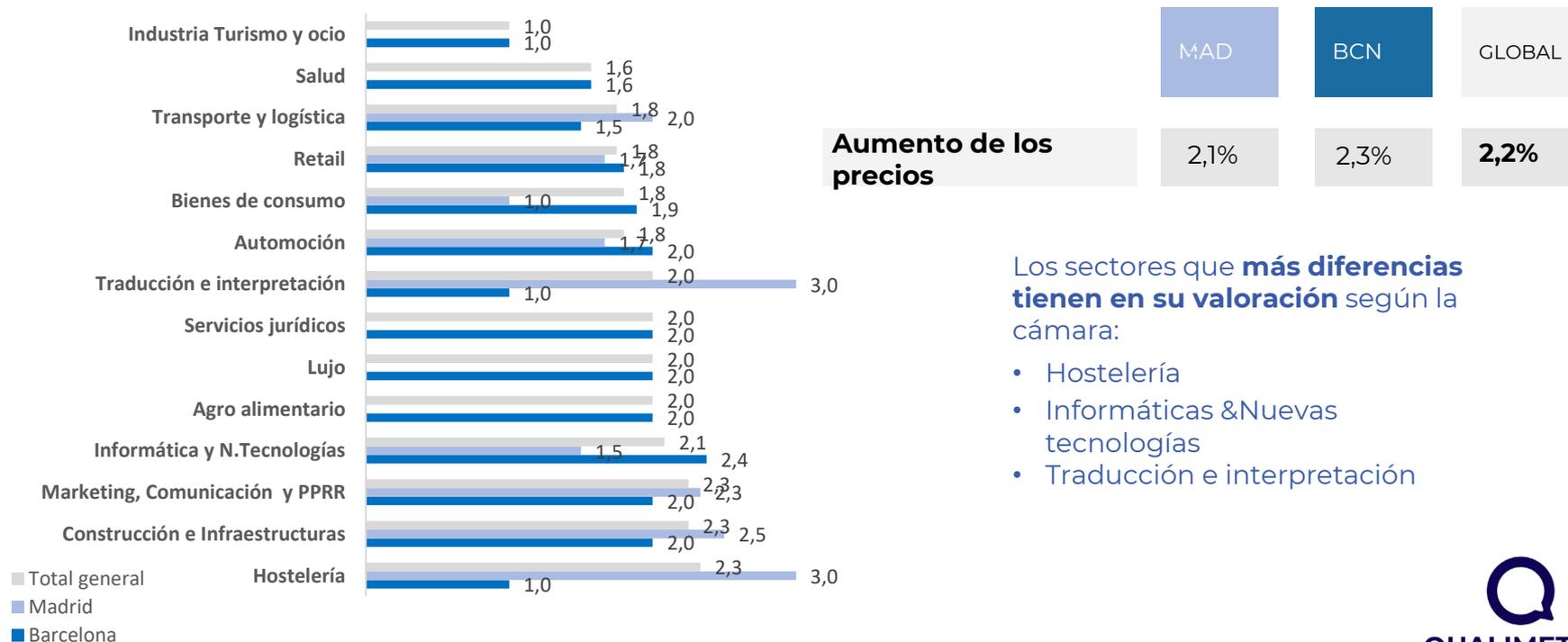
Coincide nuevamente como principal **área de dificultad el aumento de los suministros, coste de la inflación.**

En 2023 tenía una valoración media de 2,0.

Grado de dificultad en las áreas de las empresas

Aumento de los precios de los suministros: Costes de la inflación (Puntuación de 1 a 4 dónde 1 es muy difícil y 4 es muy fácil)

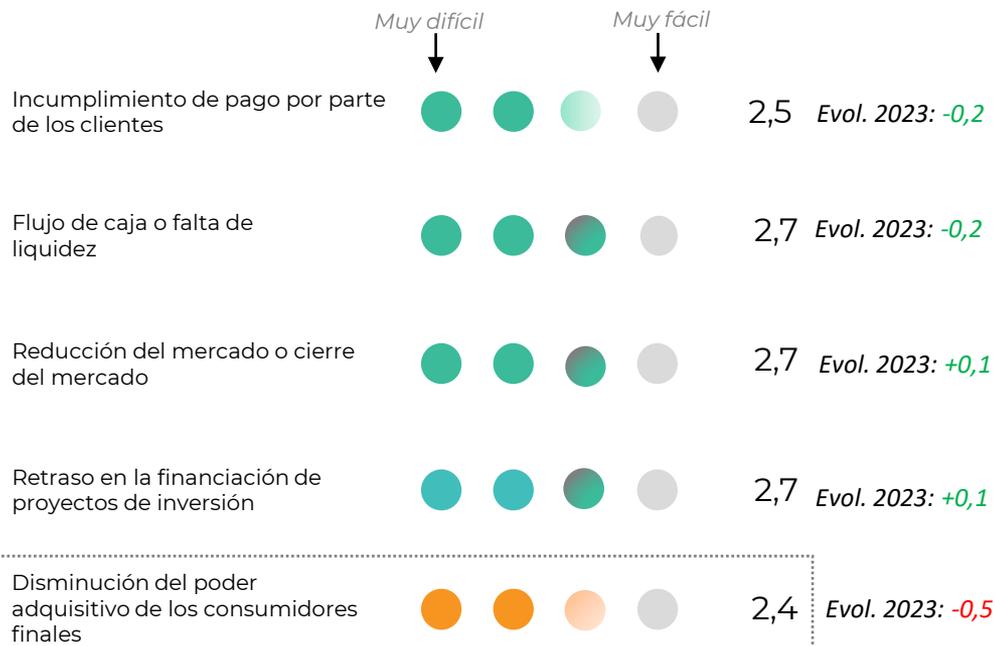
Sector:



Grado de dificultad en las áreas de las empresas

¿Cómo calificaría el grado de dificultad de su empresa en las siguientes áreas?

(Puntuación de 1 a 4 dónde 1 es muy difícil y 4 es muy fácil)



Los sectores:

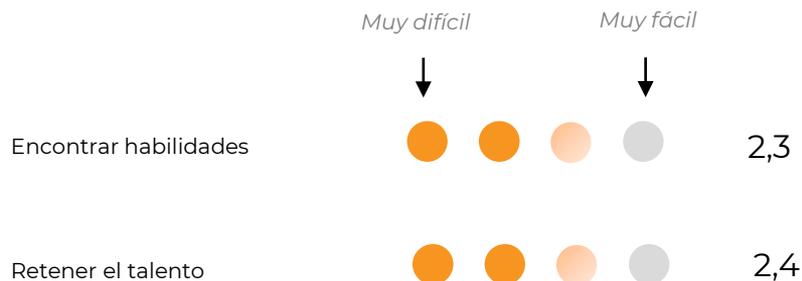
- Bienes de consumo, Banca & seguros
- Informática
- Nuevas Tecnologías
- Retail

han obtenido el mayor porcentaje de valoración entre 1 y 2 sobre la **“Disminución del poder adquisitivo de los consumidores”**

Grado de dificultad en las áreas de las empresas

¿Cómo calificaría el grado de dificultad de su empresa en las siguientes áreas?

(Puntuación de 1 a 4 dónde 1 es muy difícil y 4 es muy fácil)

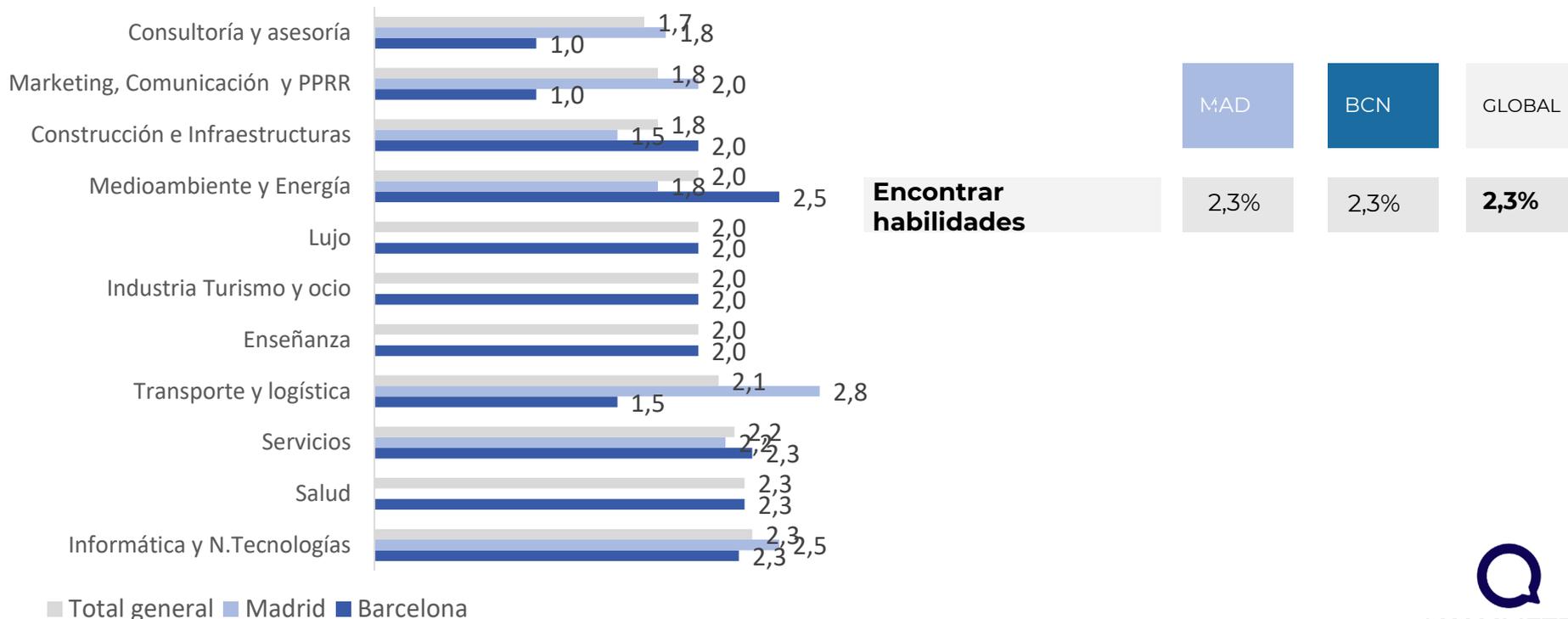


Encontrar habilidades y retener talento son las áreas de **dificultad** en gran medida que se repite en comparación al clima anterior

Grado de dificultad en las áreas de las empresas

Encontra habilidades (Puntuación de 1 a 4 dónde 1 es muy difícil y 4 es muy fácil)


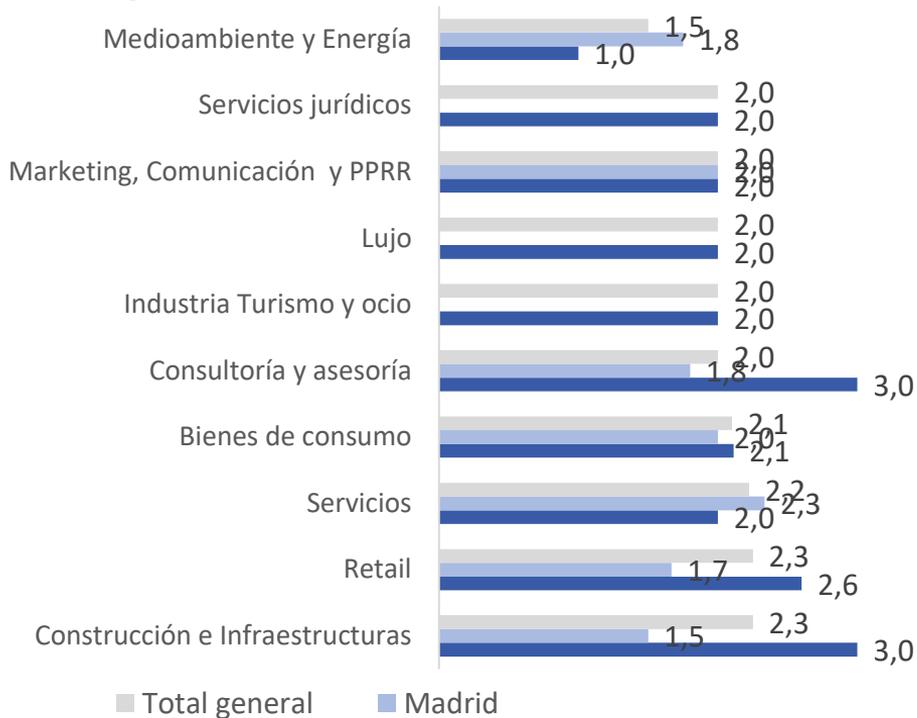
Sector:



Grado de dificultad en las áreas de las empresas

Retener talento (Puntuación de 1 a 4 dónde 1 es muy difícil y 4 es muy fácil)

Sector:



I. SITUACIÓN LABORAL

II. SITUACIÓN ECONÓMICA & EXPECTATIVAS

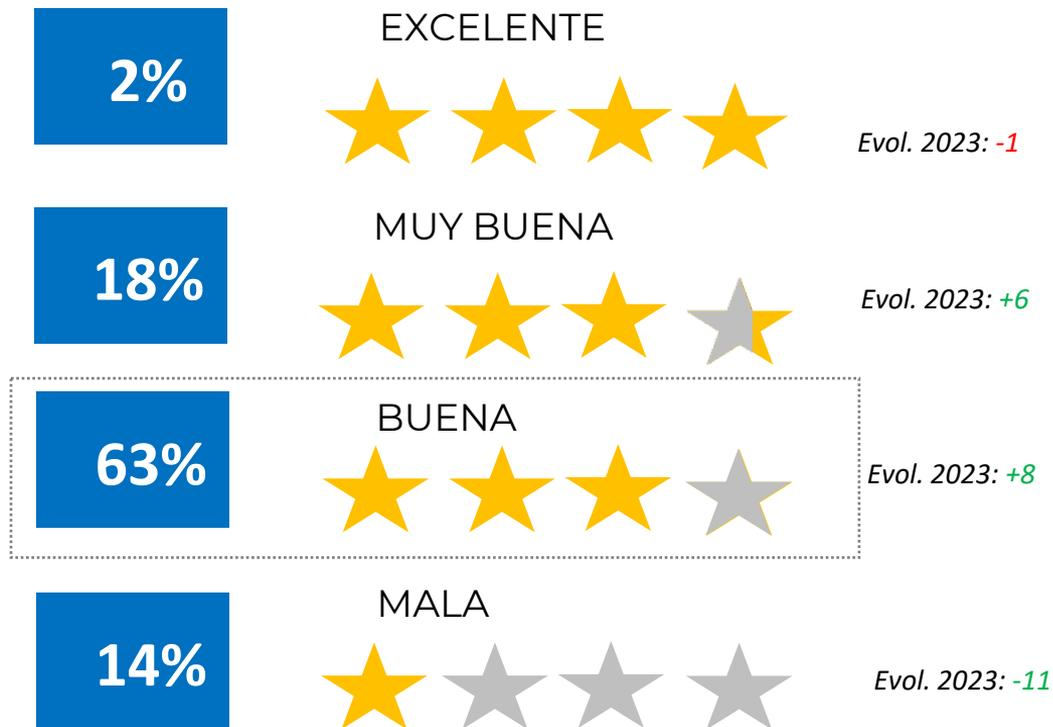
III. PERSPECTIVAS DE NEGOCIO EN EL MERCADO ESPAÑOL

IV. GRADO DE DIFICULTAD EN LAS ÁREAS DE LAS EMPRESAS

V. VALORACIÓN GENERAL DEL CLIMA EMPRESARIAL

Valoración general del clima empresarial

¿Cuál es su valoración general del actual clima empresarial en España?



La percepción del clima empresarial varía en ambas Cámaras:

- **Barcelona 40,63%**
- **Madrid 22,66%**



Nota: Un 3% de los encuestados no quisieron valorar el clima actual

Valoración general del clima empresarial

Valoración por sectores

	EXCELENTE 	MUY BUENA 	BUENA 	MALA 	NS/NC
Agro alimentario	0%	25%	75%	0%	0%
Automoción	0%	40%	40%	20%	0%
Banca & seguros	10%	20%	50%	10%	0%
Bienes de consumo	0%	0%	90%	10%	0%
Construcción e infraestructuras	0%	25%	75%	0%	0%
Consultoría & asesoría	0%	33%	33%	33%	0%
Enseñanza	0%	50%	50%	0%	0%
Hostelería	0%	33%	67%	0%	0%
Industria Turismo y ocio	0%	100%	0%	0%	0%
Informática & nuevas tecnologías	0%	25%	75%	0%	0%
Lujo	0%	0%	0%	50%	0%
Marketing, Comunicación y PPRR	0%	0%	50%	50%	0%
Media (medios de comunicación)	0%	0%	0%	100%	0%
Medioambiente & Energía	0%	0%	50%	50%	0%
OTROS, precise:	0%	17%	67%	17%	0%
Recursos Humanos	0%	25%	75%	0%	0%
Retail	0%	25%	50%	13%	13%
Salud	13%	13%	63%	0%	0%
Servicios jurídicos	0%	0%	100%	0%	0%
Servicios	0%	11%	89%	0%	0%
Traducción e interpretación	0%	0%	100%	0%	0%
Transporte & logística	0%	13%	63%	25%	0%

Percepción del clima empresarial

¿Cuál es su percepción en España de los siguientes aspectos? (Puntúe cada ítem entre 1 y 4, donde 1 es una mala percepción y 4 una buena percepción.)

	Mala percepción	Buena percepción	MEDIA	Evo.	Sectores que han valorado entre 1 y 2
Estabilidad económica			2,5%	+0.3	Sector Bienes de consumo (12%)
Innovación, investigación y desarrollo			2,4%	+0.2	Sector Retail (9%)
La economía del futuro			2,5%	+0.3	Sector Bienes de consumo (11%)
Cualificación de la mano de obra			2,5%	0	Sectores Bienes de consumo / Transporte & Logística (10%) / Retail (8%)
El marco de incentivos a la inversión extranjera			2,3%	0	Sectores Bienes de consumo / Banca & Seguros (9%)
La gestión de la crisis y las medidas de apoyo propuestas			2,1%	+0.1	Sectores Servicios / Banca & Seguros (9%)
Estructura de nuevo equipo de gobierno			2,0%		Sectores Banca & seguros / Informática & Nuevas Tecnologías (10%)

Áreas de apoyo

¿En qué áreas es más necesario el apoyo del gobierno en el contexto geopolítico actual?
(seleccione sólo las áreas consideradas prioritarias)

Las tres áreas consideradas como prioritarias:



Los sectores que mayor importancia dieron al **marco económico – político** han sido:

- Consultoría - Asesoría
- Banca & Seguros
- Informática & Nuevas Tecnologías
- Retail
- Transporte & Logística

Conflictos bélicos “Impacto en el crecimiento”

- ¿Qué grado de impacto cree usted que la situación derivada de la guerra en Ucrania podría tener en el crecimiento económico de España?

En una escala del 1 al 10, siendo 1 la mínima influencia y 10 la máxima influencia,

5,3%

- ¿Qué grado de impacto cree usted que la situación derivada del conflicto Israel y Palestina podría tener en el crecimiento económico de España?

En una escala del 1 al 10, siendo 1 la mínima influencia y 10 la máxima influencia,

5,1%

La percepción global de los encuestados es que estos conflictos **NO** influyen en gran medida al crecimiento de España

Desarrollo Sostenible

¿En una escala del 1 al 10, dónde 1 es ninguna importancia y 10 es muy importante para usted, qué importancia concede a los ODS de la ONU (desarrollo sostenible) en su estrategia de desarrollo?

6,2

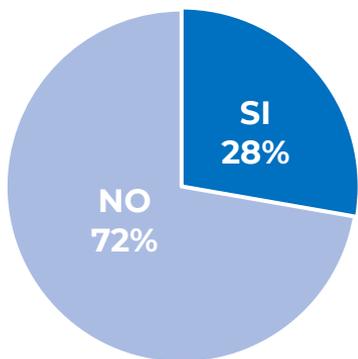
Media de la importancia del desarrollo sostenible en la estrategia de desarrollo

Es muy importante en la estrategia de los siguientes sectores:

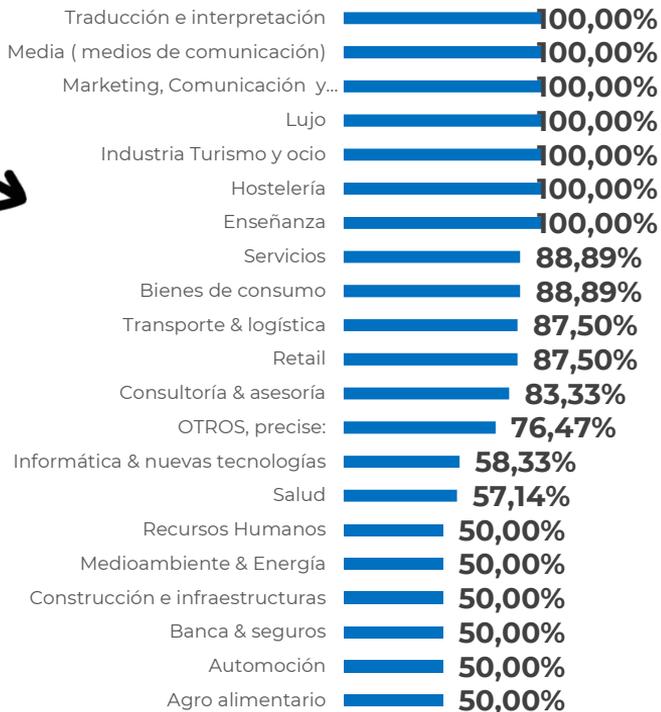
- Medioambiente & Energía 15,38%
- Agro alimentario 11,54%
- Informática & Nuevas Tecnologías 11,54%
- Retail 11,54%

I+D

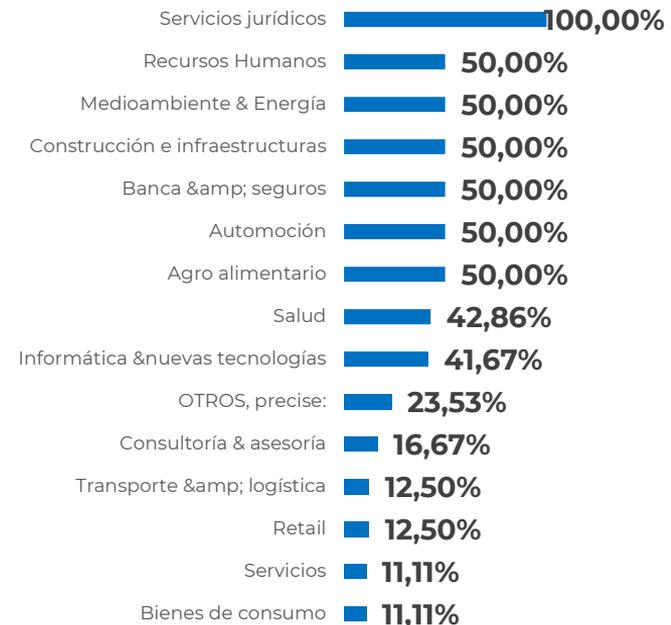
¿Tiene un departamento de I+D en España?



NO



SI



CONCLUSIONES

Situación Laboral:

- Un 66,41% de las empresas experimentaron un crecimiento en su plantilla en 2023.
- El 59,38% anticipa un crecimiento en su plantilla, con diferencias entre Madrid (68%) y Barcelona (53,85%).

Situación Económica & Expectativas:

- El 58,59% de las empresas evalúan positivamente la situación económica actual.
- Un 82% de las empresas proyecta un crecimiento en su volumen de negocio.
- 57,81% de las empresas indican que habrá un crecimiento, con una evolución importante +30,5 pts. respecto al barómetro del año pasado.

Perspectiva de Negocio:

- Las expectativas de inversión en España para 2024 **son positivas**, con un 56,25% de las empresas indicando crecimiento.

Perspectiva de Inversión:

- Un 54% de las empresas encuestadas tienen perspectiva de inversión para este año, con diferencias entre Barcelona (30%) y Madrid (24%).

Áreas de Dificultad —————> Aumento de los precios de los suministros y la disminución del poder adquisitivo.

CONCLUSIONES

Valoración del Clima Empresarial → Muy positiva, un 63% la han valorado como buena, esto **son +8 puntos en comparación con el año anterior.**

- La estabilidad económica, con una media de 2,5, ha aumentado 0,3
- Innovación y I+D ha obtenido una nota media de 2,4 sobre una valoración de 4, ha crecido un 0,2
- La economía del futuro con una media de 2,5 ha crecido +0,3 vs. 2023
- Cualificación de mano de obra, se mantiene con la misma percepción de 2,5
- Marco de incentivos a la inversión extranjera, en este aspecto no ha habido evolución, con una media de 2,3
- La gestión de las crisis y las medidas de apoyos y propuestas es uno de los aspectos con una media más baja, 2,1%.

Áreas de Apoyo Demandadas: Las áreas de apoyo que demanda las empresas encuestadas han sido por segundo año consecutivo, **“El marco político – económico”**.

Impacto de Eventos Internacionales → La guerra de Ucrania y el conflicto de Israel con Palestina, aunque según la percepción de los encuestados no tiene un gran impacto en el crecimiento de la economía española.

Desarrollo Sostenible → La estrategia de negocio basada en el desarrollo sostenible obtiene una **nota media de 6,2**

CONTACTOS

Carlota Closas

Directora Comunicación
Cámara de Comercio Francesa
closas@camarafrancesa.es
Tel. 93 270 24 50

Victoria Barrutia

Directora Comunicación
Cámara Franco-Española
vbarrutia@lachambre.es
Tel. 91 307 21 00



QUALIMETRIE



GRACIAS