Entry permit can be printed from the Ministry of Interior website after departure from Qatar.

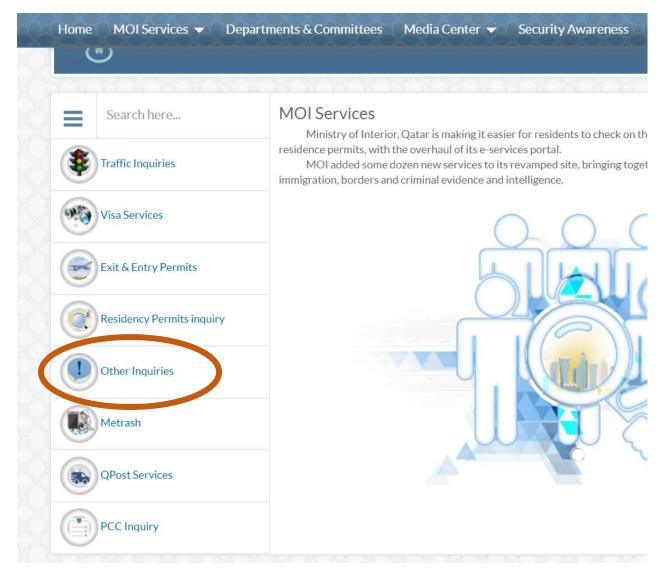
- 1. Go to Ministry of Interior website www.moi.gov.qa
- 2. Click **English** to view the site in English.

 خ وزارة الداخلية دولة قطر - الزئيسية × + خ > C ه portal.moi.gov.qa/wps/portal/ar 	\$_ Q ☆ I
تواصل معناب الله زیارات الموقع (A -A مجل بحث +A -A الموقع المراح الموقع المراح الموقع المراح الموقع المراح الموقع المراح الم	دولة قطر وزارة الداخلية
الإدارات واللجان المركز الإعلامي 🔻 التوعية الأمنية مركز المعلومات 🕶 عن وزارة الداخلية 🕶	الرئيسية خدمات الوزارة 🔻

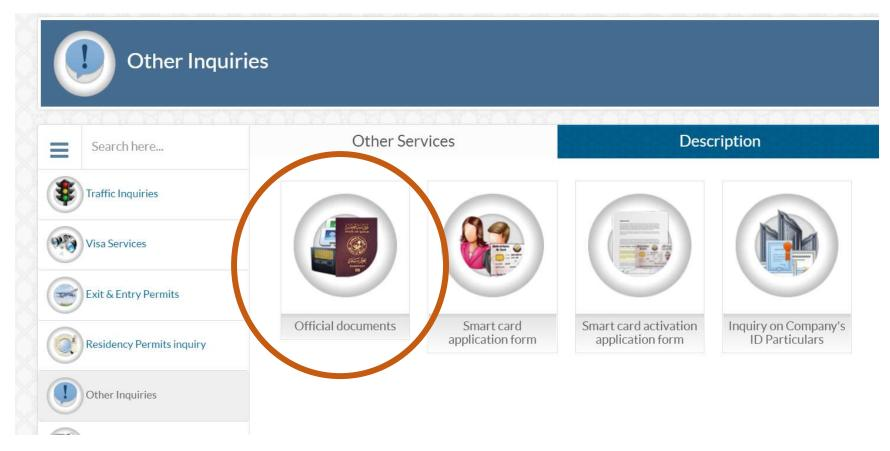
3. Select Inquiries

Inquiries	E-Services	MOI Forms	Visas (Entry permits)
			ALL
	1 m		I de la

4. Select Other Inquiries



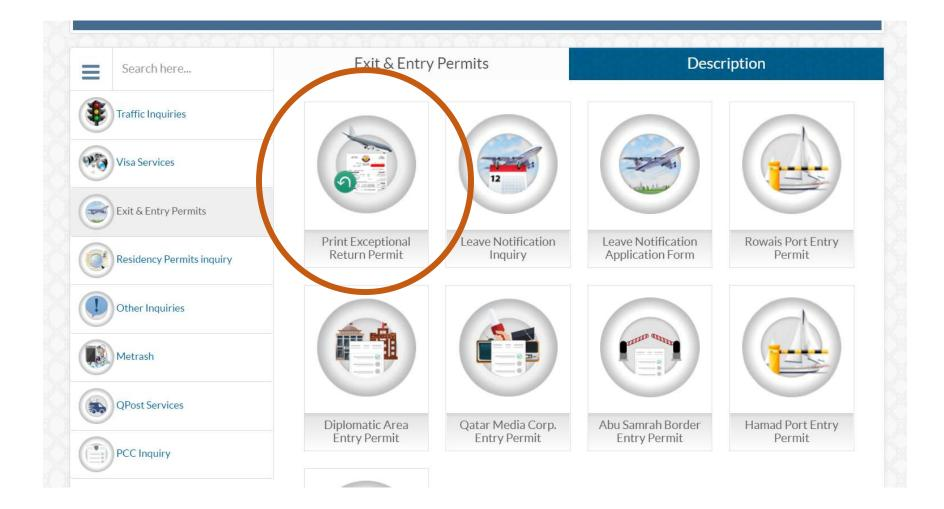
5. Click Official documents



6. Select Exit & Entry Permits

Search here	Official Documents	
Traffic Inquiries	QID Number	
Visa Services	O Passport Number	
Exit & Entry Permits	Nationality Please enter the verification code from the picture of	or audio
Residency Permits inquiry	425	
Other Inquiries		
Metrash	Search	Reset
QPost Services		
PCC Inquiry		

7. Select Print Exceptional Return Permit



- 8. Enter your QID number , your residency/QID expiry date and the verification code.
- 9. Then click Print

